



PREFEITURA MUNICIPAL DE JUVENÍLIA

Praça Antônio Joaquim de Lima, 10-centro*E-mail: prefeitura@Juvenília.mg.gov.br

CEP 39.467-000 - MINAS GERAIS

MANUAL DE INSTALAÇÃO E UTILIZAÇÃO DO COLETOR DE PROPOSTAS

Tecnologia & Gestão Pública

INÍCIO A EMPRESA CLIENTES O SISTEMA SERVIÇOS **UTILITÁRIOS** NOTÍCIAS WEBMAIL FALE CONOSCO ÁREA RESTRITA

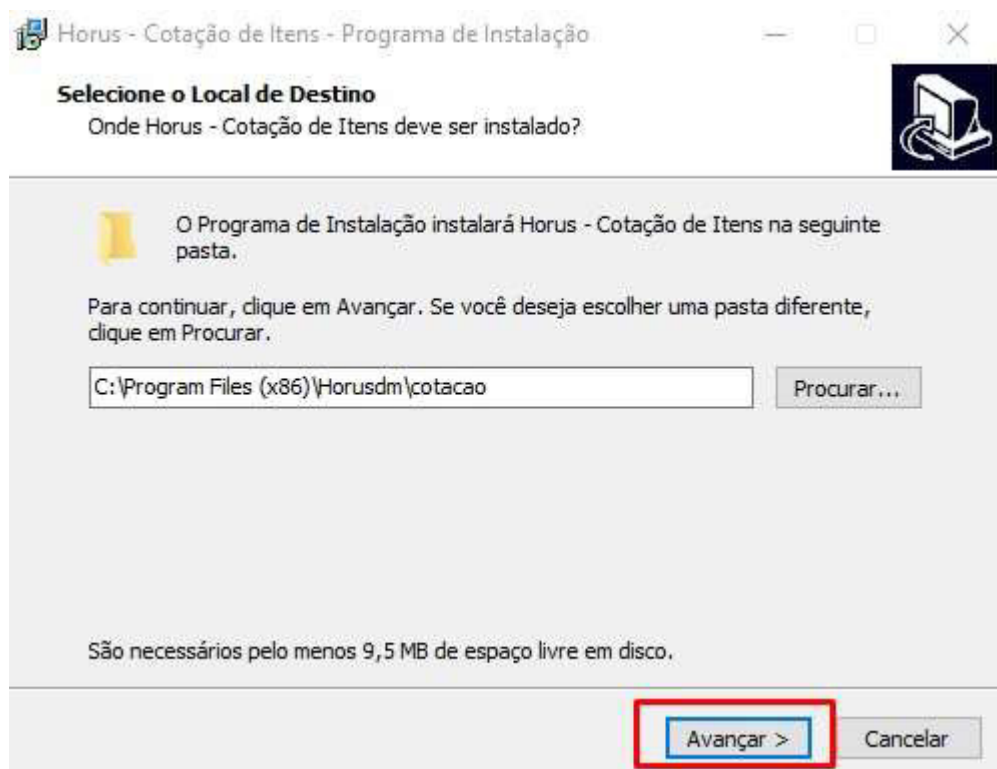
UTILITÁRIOS

Home / UTILITÁRIOS

Softwares básicos para melhorar a experiência com nossos serviços.

Cotação de Itens (102 downloads)	Esta Ferramenta permite a cotação dos itens que estão em um processo de compra.
TeamViewer (129 downloads)	Software para receber suporte via acesso remoto previamente autorizado.
Winrar x86 (108 downloads)	WinRAR é um aplicativo que serve para você compactar ou descompactar arquivos no seu computador, com suporte a vários formatos.
WinRAR x64 (101 downloads)	WinRAR é um aplicativo que serve para você compactar ou descompactar arquivos no seu computador, com suporte a vários formatos.
Foxit Reader (101 downloads)	Abra arquivos no formato PDF e também conte com algumas ferramentas extras que fazem toda a diferença.
Adobe Reader (101 downloads)	Utilize o PDF reader da Adobe para ler o formato de documento padrão da empresa Adobe.
PDF Creator (102 downloads)	Crie arquivos em formato PDF, a partir de qualquer aplicativo utilizando este aplicativo que é muito fácil de usar.
Doro PDF (103 downloads)	Converta facilmente todos os seus documentos digitais para o formato PDF com essa ferramenta prática e gratuita.

Acesse o endereço <http://integrargestaopublica.com.br/utilitarios/> e clique na aba **UTILITÁRIOS**, faça o download da ferramenta **Cotação de Itens**.



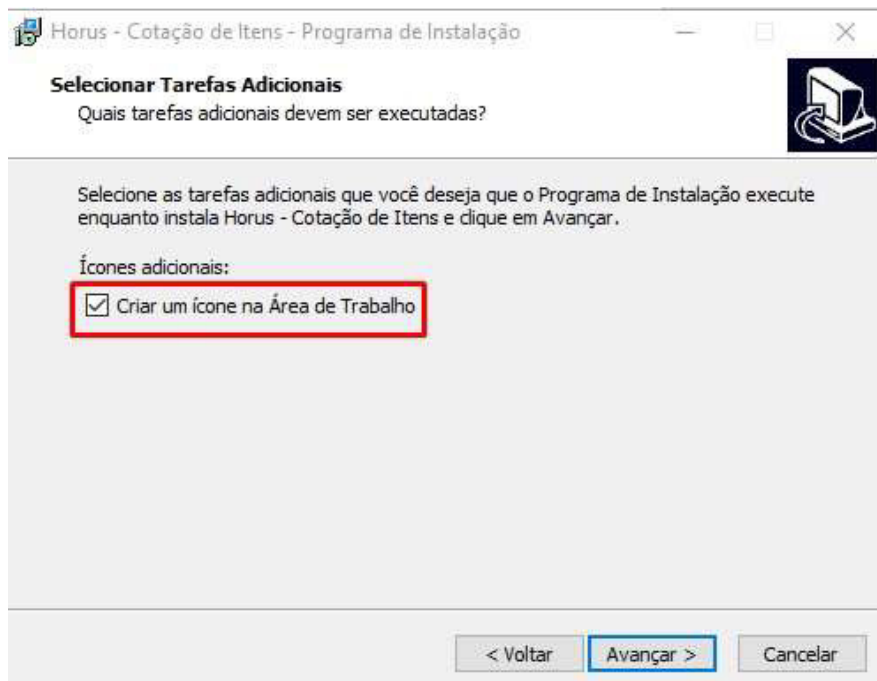


PREFEITURA MUNICIPAL DE JUVENÍLIA

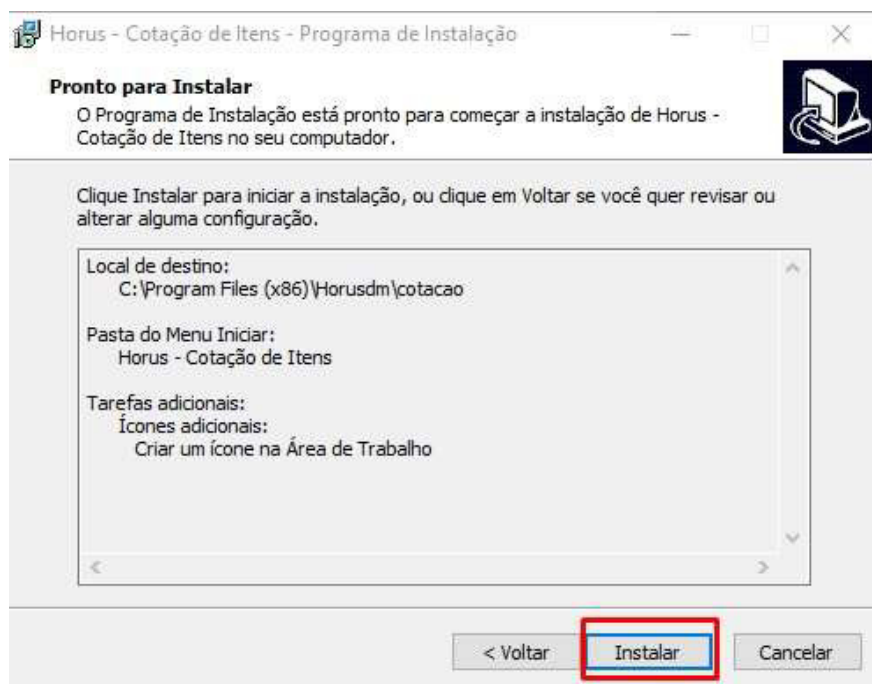
Praça Antônio Joaquim de Lima, 10-centro*E-mail: prefeitura@Juvenília.mg.gov.br

CEP 39.467-000 - MINAS GERAIS

O processo de instalação é bem simples. Basta clicar em avançar, nas telas em que houver a opção.



Caso deseje que o ícone da Ferramenta seja criado na área de trabalho poderá marcar a flag **Criar um ícone na Área de Trabalho**.



O passo seguinte é clicar em **Instalar** e aguardar a conclusão do processo.



PREFEITURA MUNICIPAL DE JUVENÍLIA

Praça Antônio Joaquim de Lima, 10-centro*E-mail: prefeitura@Juvenília.mg.gov.br

CEP 39.467-000 - MINAS GERAIS



COTAR ITENS / UTILIZAÇÃO DA FERRAMENTA



Abra o sistema de **Cotação de Itens** e clique em **COTAR ITENS**.



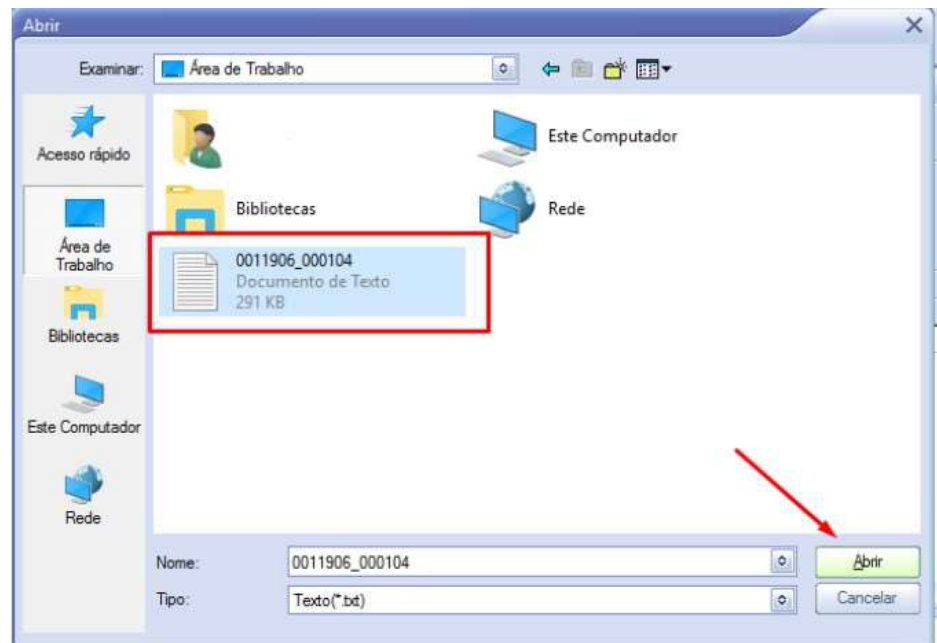
Clique em **IMPORTAR DADOS**.



PREFEITURA MUNICIPAL DE JUVENÍLIA

Praça Antônio Joaquim de Lima, 10-centro*E-mail: prefeitura@Juvenília.mg.gov.br

CEP 39.467-000 - MINAS GERAIS



Localize o arquivo que foi gerado a partir do módulo compras, e clique em abrir.



Selecione o item e clique em cotar.



PREFEITURA MUNICIPAL DE JUVENÍLIA

Praça Antônio Joaquim de Lima, 10-centro*E-mail: prefeitura@Juvenília.mg.gov.br

CEP 39.467-000 - MINAS GERAIS

Insira o valor unitário, e a marca... e clique em **CONFIRMAR**. Repita o processo para todos os itens que deseja cotar.

Para finalizar clique **CONFIRMAR**.

Selecione um local de sua preferência para salvar a cotação.



PREFEITURA MUNICIPAL DE JUVENÍLIA

Praça Antônio Joaquim de Lima, 10-centro*E-mail: prefeitura@Juvenília.mg.gov.br

CEP 39.467-000 - MINAS GERAIS

Atenção: O arquivo que deve ser colocado no pendrive ou CD e entregue ao pregoeiro é o arquivo gerado pelo sistema Horus – Cotação de Itens o nome do arquivo normalmente começa com a palavra “Proposta_” .